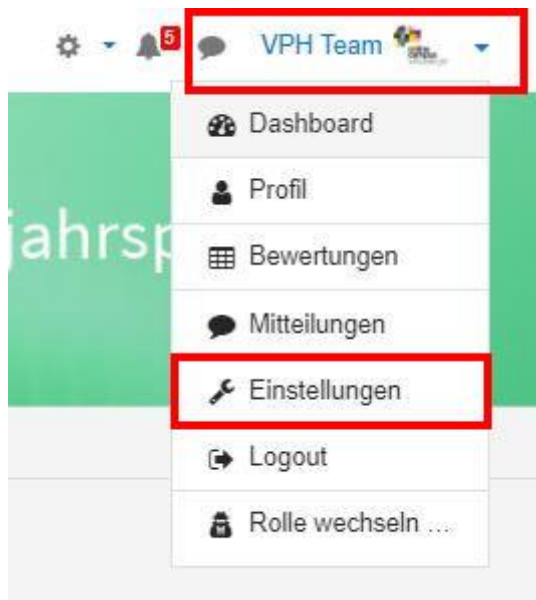


Forenbeiträge zusammenfassen lassen

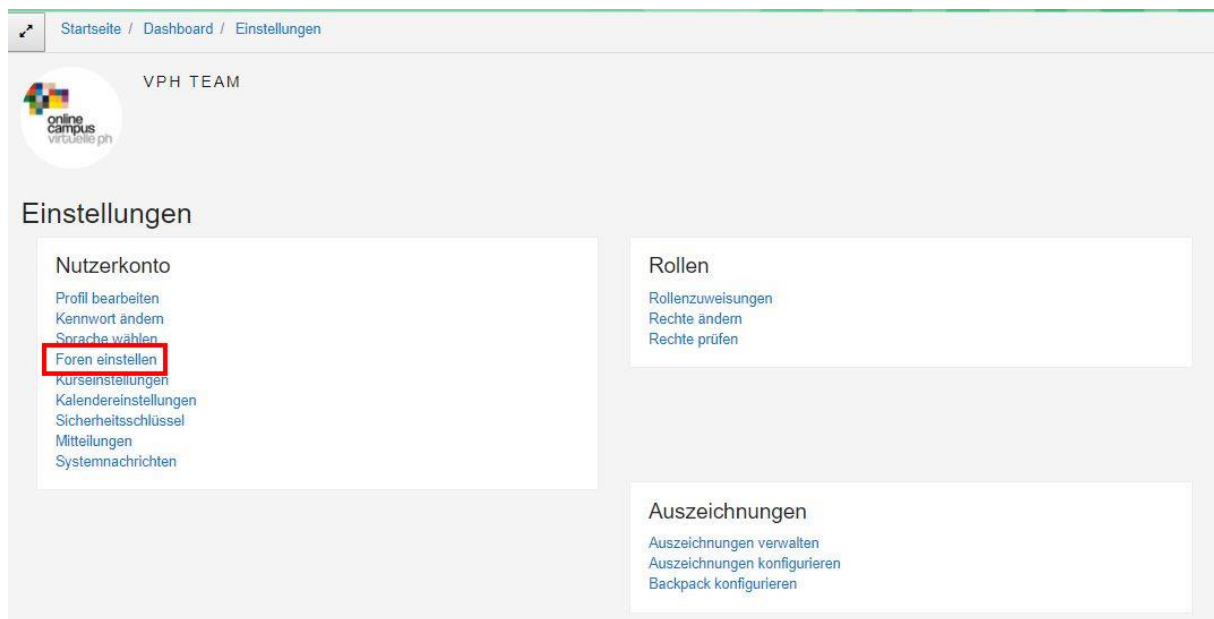
Standardmäßig ist in Ihrem Moodle-Profil eingestellt, dass Sie jeden Forumsbeitrag einzeln auch per E-Mail zugeschickt bekommen. Diese Einstellung ist einerseits praktisch, da Sie so kein wichtiges Posting übersehen können, andererseits kann diese Funktion zeitweise auch zu einer großen E-Mail Flut führen. In Ihrem Moodle-Profil können Sie einstellen, dass Sie täglich nur ein E-Mail mit einer Zusammenfassung aller Forenbeiträge erhalten. Um diese Einstellung zu treffen, gehen Sie wie folgt vor:

1. Ihre Profileinstellungen bearbeiten:

- 1) Loggen Sie sich auf der Plattform ein
- 2) Klicken Sie rechts oben auf Ihren Namen. Im aufgehenden Dropdown Menü klicken Sie auf „Einstellungen“.



2. Profil bearbeiten: Sie sind nun auf der Seite indem Sie verschiedenste persönliche Einstellungen vornehmen können. Um die Frequenz der Forenmails zu ändern klicken Sie auf „Foren einstellen“



Startseite / Dashboard / Einstellungen

VPH TEAM

online campus virtuelle.ph

Einstellungen

Nutzerkonto

- Profil bearbeiten
- Kennwort ändern
- Sprache wählen
- Foren einstellen**
- Kurseinstellungen
- Kalendereinstellungen
- Sicherheitsschlüssel
- Mitteilungen
- Systemnachrichten

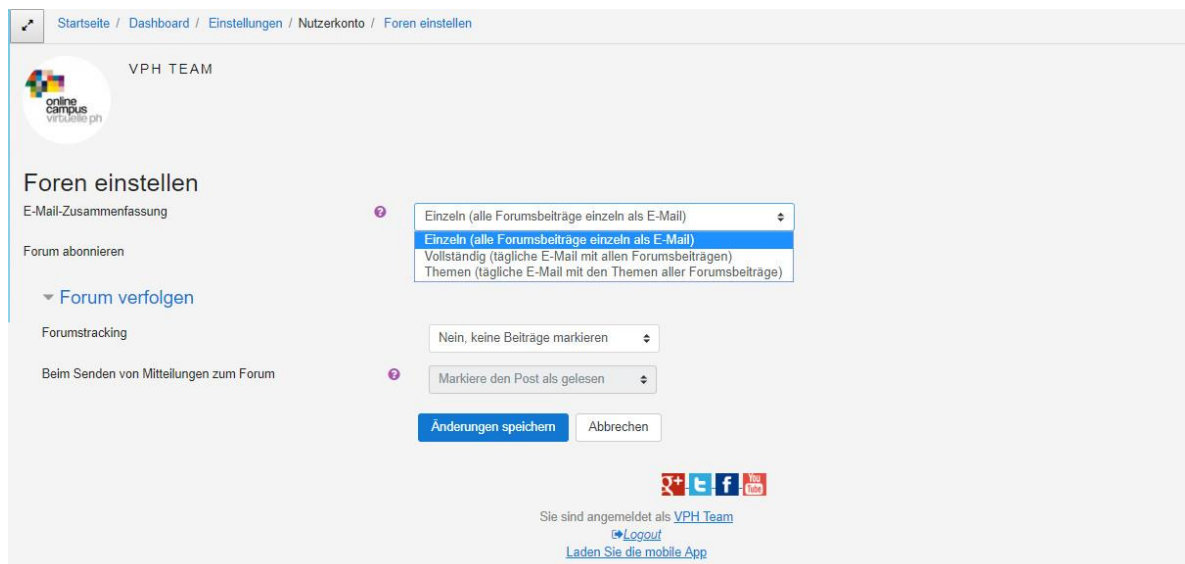
Rollen

- Rollenzuweisungen
- Rechte ändern
- Rechte prüfen

Auszeichnungen

- Auszeichnungen verwalten
- Auszeichnungen konfigurieren
- Backpack konfigurieren

3. Forenbeiträge zusammenfassen: Wählen Sie im Drop-Down-Menü neben "Forumsbeiträge zusammenfassen" die zweite Option => "**Vollständig** (tägliche E-Mail mit allen Forumsbeiträgen)" aus.



Startseite / Dashboard / Einstellungen / Nutzerkonto / Foren einstellen

VPH TEAM

online campus virtuelle.ph

Foren einstellen

E-Mail-Zusammenfassung

Forum abonnieren

▼ Forum verfolgen

Forumtracking

Beim Senden von Mitteilungen zum Forum

Einzel (alle Forumsbeiträge einzeln als E-Mail)

Einzel (alle Forumsbeiträge einzeln als E-Mail)

Vollständig (tägliche E-Mail mit allen Forumsbeiträgen)

Themen (tägliche E-Mail mit den Themen aller Forumsbeiträge)

Nein, keine Beiträge markieren

Markiere den Post als gelesen

Anderungen speichern Abbrechen

Sie sind angemeldet als **VPH Team**

[Logout](#)

[Laden Sie die mobile App](#)

4. Klicken Sie anschließend auf „Änderungen speichern“ (siehe Screenshot oberhalb). **Fertig!**



Ihr Team des Onlinecampus Virtuelle PH